



STADTTEILSCHULE  
BLANKENESE


# Die Studienstufe an der STS Blankenese



Wahl der Kern-, Profil-, Pflicht- und Wahlfächer





# Ansprechpartner\*innen

- Tutor:innen
-  [vorname.nachname@stsbl.de](mailto:vorname.nachname@stsbl.de)

- Frau Brussock
- Beratungsdienst
-  [felicia.brussock@stsbl.de](mailto:felicia.brussock@stsbl.de)

- Frau Grune
- Schulbüro
-  428828-236
-  [dagmar.grune@stsbl.de](mailto:dagmar.grune@stsbl.de)

- Herr Ellmers
- Abteilungsleitung Sekundarstufe II
-  428828-237
-  [tim.ellmers@stsbl.de](mailto:tim.ellmers@stsbl.de)



# Tagesordnung

→ 1. Allgemeiner Teil (Plenum)

2. Profilvorstellung (Plenum)

3. Fragerunden

■ Fragerunde 1:

- 10 Minuten Fragerunde **mit** Tutor\*in
  - 10 Minuten Fragerunde **ohne** Tutor\*in
- Beginn: 20.30 Uhr

■ Fragerunde 2:

- 10 Minuten Fragerunde **mit** Tutor\*in
  - 10 Minuten Fragerunde **ohne** Tutor\*in
- Beginn: 20.30 Uhr

Profil	Raum
Profil A „Der kreative Mensch“	Ku2
Profil B „Sport und Gesundheit“	R104
Profil C „Die Zukunft gestalten“	R108
Profil D „Die Zukunft des Menschen“	R102
Profil E „Globalisierung“	R110



# Profil-und Kurswahl: Wo finde ich die Unterlagen?

Homepage „[Stadtteilschule-Blankenese.hamburg.de](https://stadtteilschule-blankenese.hamburg.de)“ unter dem Menüpunkt „Service“ zum Download zur Verfügung.

The screenshot shows a web browser window with the URL <https://stadtteilschule-blankenese.hamburg.de>. The website header includes the school logo and navigation links: "Unser Profil", "Unsere Schulgemeinschaft", and "Service". The "Service" link is highlighted with a red box. A dropdown menu is visible on the right side of the page, listing various services: "Kontakt", "Downloadbereich", "Kalender", "Mittagessen", "Kaffee bestellen", "News Archiv", "Impressum", "Vertretungsplan", "Essen bestellen", and "iserv". The "Downloadbereich" option is also highlighted with a red box. The main content area features a large image of students in a classroom with the text "Schule für alle. Viele Wege für dich!" and a button labeled "UNTERRICHT".



# Profil- und Kurswahlen: Was muss ich wählen?

## **Grundsätzlich gilt:**

- Alle Schüler müssen in der Studienstufe durchschnittlich mindestens 34h belegen.
- Alle Kern-, Profil- und Pflichtfächer müssen durchgehend 4 Semester belegt werden.
- Zwei Kernfächer müssen auf erhöhtem (eA) und eines auf grundlegendem (gA) Anforderungsniveau gewählt werden.
- Kein Kurs darf zweimal belegt werden, z.B. Sport eA im Profil und Sport gA, Theater im Profil und im Wahlpflichtbereich, Religion als Pflicht- und als Wahlfach.
- Um auf die durchschnittliche Mindeststundenzahl von 34 zu kommen, müssen in Abhängigkeit vom Profil zusätzliche Stunden gewählt werden. Es können natürlich auch noch mehr Stunden belegt werden. Eine Stundenzahl von 38 sollte aber nicht überschritten werden.



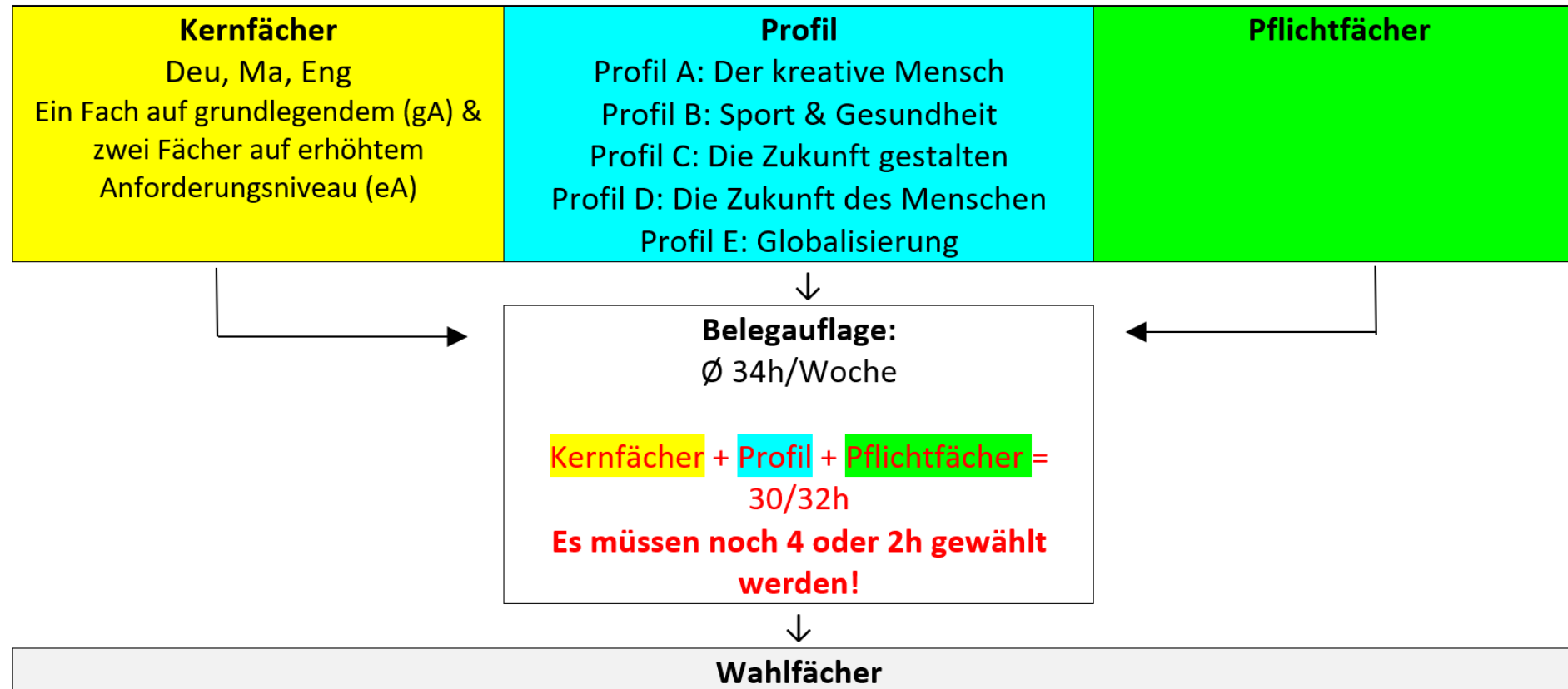
# Profil- und Kurswahlen: Was muss ich wählen?

## **Grundsätzlich gilt:**

- Die Weiterführung der in Jahrgang 11 neu aufgenommenen Fremdsprache ist für alle Lernenden verpflichtend, die noch keine zweite Fremdsprache in der Sekundarstufe I mindestens 4 Jahre durchgängig belegt haben, z.B. Jahrgang 6 bis 9. Die Ergebnisse des dritten und vierten Semesters müssen in das Abitur eingebracht werden.
- Der Cambridge-Course wird mit 2 Stunden die Woche auf die Mindeststundenzahl von 34 Wochenstunden angerechnet, wenn der Kurs regelmäßig besucht wird. Eine Benotung erfolgt nicht.
- Musikpraktische Kurse (Chor, Musical, Streetband, Theater-Ensemble) werden benotet und können mit maximal 3 Semesternoten in die Abiturwertung eingebracht werden.
- Alle Profil und Kurse werden erst ab einer Mindestgröße eingerichtet. Hat ein Kurs mehr Erstanwahlen als Plätze, wird gemäß der Aufnahmekapazität in der Zweitwahl per Los über die Vergabe in dem zu stark angewählten Profil entschieden.



# Profil- und Kurswahlen: Was muss ich wählen?






# Profil- und Kurswahlen: Was muss ich wählen?

Hilfe: „Profilsteckbriefe – was muss ich wählen?“

Kernfächer	Profil A: Der kreative Mensch	Pflichtfächer	
Deutsch Englisch Mathe	<u>Bildende Kunst</u> (profilgebend, eA, 4h), <u>Geschichte</u> (profilgebend, eA, 4h), Philo (2h), Seminar (2h)  <i>Profilgebende Fächer sind immer Prüfungsfächer!</i>	<b>Mind. 4h:</b> Bio (4h), Bio (2h), Che (2h), Phy (2h), Inf (2h)	Sport (2h)
12h	12 h	6h	



Kernfächer + Profil + Pflichtfächer = 30h  
Es müssen noch 4h gewählt werden!



Wahlfächer	
<ul style="list-style-type: none"><li>▪ <b>Gesellschaftswiss. Bereich:</b> Geo, Ges, Psych, Wirtschft.</li><li>▪ <b>Naturwiss.-techn. Bereich:</b> Bio, Che, Phy, Inf</li><li>▪ <b>Künstl. Bereich:</b> The, Mus, BK</li><li>▪ <b>Musikpraxis:</b> Street Band, Chor, Musical, Theater-Ensemble</li></ul>	<ul style="list-style-type: none"><li>▪ <b>Neu aufgenommene Fremdsprache:</b> Spanisch (verpflichtend für alle, die in der Sek I keine zweite Fremdsprache aufgenommen haben)</li></ul>





# Profil- und Kurswahlen: Was muss ich wählen?

Hilfe: „Profilsteckbriefe – was muss ich wählen?“

Kernfächer	Profil B: Sport & Gesundheit	Pflichtfächer		
Deutsch Englisch Mathe	<u>Sport</u> (profilgebend, eA, 6h), <u>Bio</u> (profilgebend, eA, 4h), PGW (2h), Seminar (2h)  <i>Profilgebende Fächer sind immer Prüfungsfächer!</i>	<b>Mind. 2h:</b> Rel (2h), Philo (2h)	<b>Mind. 2h:</b> Geo (2h), Ges (2h), Wirtschaft. (2h), Psych (2h)	<b>Mind. 2h:</b> Bk, (2h), Mus (2h), The (2h)
12h	14h	6h		



**Kernfächer + Profil + Pflichtfächer = 32h**  
**Es müssen noch 2h gewählt werden!**




Wahlfächer	
<ul style="list-style-type: none"><li>▪ <b>Gesellschaftswiss. Bereich:</b> Geo, Ges, Psych, Wirtschaft.</li><li>▪ <b>Naturwiss.-techn. Bereich:</b> Bio, Che, Phy, Inf</li><li>▪ <b>Künstl. Bereich:</b> The, Mus, BK</li><li>▪ <b>Musikpraxis:</b> Street Band, Chor, Musical, Theater-Ensemble</li></ul>	<ul style="list-style-type: none"><li>▪ <b>Neu aufgenommene Fremdsprache:</b> Spanisch (verpflichtend für alle, die in der Sek I keine zweite Fremdsprache aufgenommen haben)</li></ul>



# Profil- und Kurswahlen: Was muss ich wählen?

Hilfe: „Profilsteckbriefe – was muss ich wählen?“

Kernfächer	Profil C: Die Zukunft gestalten	Pflichtfächer		
Deutsch Englisch Mathe	<u>Geo</u> (profilgebend, eA, 4h), Theater (4h), Bio (2h), Seminar (2h)  <i>Profilgebende Fächer sind immer Prüfungsfächer!</i>	<b>Mind. 2h:</b> Rel (2h), Philo (2h)	<b>Mind. 2h:</b> Che (2h), Phy (2h), Inf (2h)	Sport (2h)
12h	12h	6h		



**Kernfächer + Profil + Pflichtfächer = 30h**  
**Es müssen noch 4h gewählt werden!**



Wahlfächer	
<ul style="list-style-type: none"><li>▪ <b>Gesellschaftswiss. Bereich:</b> Geo, Ges, Psych, Wirtschft.</li><li>▪ <b>Naturwiss.-techn. Bereich:</b> Bio, Che, Phy, Inf</li><li>▪ <b>Künstl. Bereich:</b> The, Mus, BK</li><li>▪ <b>Musikpraxis:</b> Street Band, Chor, Musical, Theater-Ensemble</li></ul>	<ul style="list-style-type: none"><li>▪ <b>Neu aufgenommene Fremdsprache:</b> Spanisch (verpflichtend für alle, die in der Sek I keine zweite Fremdsprache aufgenommen haben)</li></ul>



# Profil- und Kurswahlen: Was muss ich wählen?

Hilfe: „Profilsteckbriefe – was muss ich wählen?“

Kernfächer	Profil D: Die Zukunft des Menschen	Pflichtfächer		
Deutsch Englisch Mathe	Bio (profilgebend, eA, 4h), PGW (4h), Chemie (2h), Seminar (2h)  <i>Profilgebende Fächer sind immer Prüfungsfächer!</i>	Mind. 2h: Rel (2h), Philo (2h)	Mind. 2h: Bk (2h), Mus (2h), The (2h)	Sport (2h)
12h	12h	6h		



Kernfächer + Profil + Pflichtfächer = 30h  
Es müssen noch 4h gewählt werden!



Wahlfächer	
<ul style="list-style-type: none"><li>▪ <b>Gesellschaftswiss. Bereich:</b> Geo, Ges, Psych, Wirtschaft.</li><li>▪ <b>Naturwiss.-techn. Bereich:</b> Bio, Che, Phy, Inf</li><li>▪ <b>Künstl. Bereich:</b> The, Mus, BK</li><li>▪ <b>Musikpraxis:</b> Street Band, Chor, Musical, Theater-Ensemble</li></ul>	<ul style="list-style-type: none"><li>▪ <b>Neu aufgenommene Fremdsprache:</b> Spanisch (verpflichtend für alle, die in der Sek I keine zweite Fremdsprache aufgenommen haben)</li></ul>



# Profil- und Kurswahlen: Was muss ich wählen?

Hilfe: „Profilsteckbriefe – was muss ich wählen?“

Kernfächer	Profil E: Globalisierung	Pflichtfächer	
Deutsch Englisch Mathe	<u>PGW</u> (profilgebend, eA, 4h), Wirtschft. (2h), Bk (2h), Philo (2h), Seminar (2h)  <i>Profilgebende Fächer sind immer Prüfungsfächer!</i>	<b>Mind. 4h:</b> Bio (4h), Bio (2h), Che (2h), Phy (2h), Inf (2h)	Sport (2h)
12h	12h	6h	



**Kernfächer + Profil + Pflichtfächer = 30h**  
**Es müssen noch 4h gewählt werden!**



Wahlfächer	
<ul style="list-style-type: none"><li>▪ <b>Gesellschaftswiss. Bereich:</b> Geo, Ges, Psych, Wirtschft.</li><li>▪ <b>Naturwiss.-techn. Bereich:</b> Bio, Che, Phy, Inf</li><li>▪ <b>Künstl. Bereich:</b> The, Mus, BK</li><li>▪ <b>Musikpraxis:</b> Street Band, Chor, Musical, Theater-Ensemble</li></ul>	<ul style="list-style-type: none"><li>▪ <b>Neu aufgenommene Fremdsprache:</b> Spanisch (verpflichtend für alle, die in der Sek I keine zweite Fremdsprache auf- genommen haben)</li></ul>



# Profil- und Kurswahlen: Wahl der Profil- und Kernfächer

## I Profil- und Kernfachwahl:

### STSBL:

1. **Wahl über IServ:** Die Wahl findet von Dienstag, den 6. Februar (ab 8 Uhr) bis Sonntag, den 11. Februar (bis 23:55 Uhr) statt.
2. **Abgabe des Wahlbogens:** Der Wahlbogen für die Profil- und Kernfachwahl muss bis Montag, den 12. Februar bei den Tutor\*innen abgegeben werden.

- Da jeder zwei Wahlen durchführen muss, erscheint bei Iserv eine „2“.

Dokument	Name der Wahl(en) auf IServ
1. Wahlbogen „Profil und Kernfachwahl“	2.1 Wahl neu 12: Profile <i>Es muss ein Erst- und ein Zweitwunsch angegeben werden. Außerdem muss die Option „Drittwunsch“ als dritter Wunsch ausgewählt werden. Das hat keine Auswirkung auf die Erst- oder Zweitwahl. Die Systemkonfiguration gibt drei Optionen vor, die bedient werden müssen.</i>
	2.2 Wahl neu 12: Kernfächer

TE Tim Ellmers

Module filtern...

Schnellzugriff

E-Mail

Dateien

Kalender

Messenger

IServ-Hilfe

Verwaltung

News

Alle Module

Adressbuch

Aufgaben

...

Kurswahlen 2

Nach unten scrollen!



# Profil- und Kurswahlen: Wahl der Profil- und Kernfächer

## I Profil- und Kernfachwahl:

### Extern:

1. Keine Wahl über IServ möglich
  2. **Abgabe des Wahlbogens:** Der Wahlbogen für die Profil- und Kernfachwahl muss bis Montag, den 12. Februar per Mail an mich geschickt werden.
- Ich melde mich per Mail, wenn klar ist, in welchen Profilen noch Platz ist. Wenn der Profilplatz angenommen ist, dann muss die Anmeldung innerhalb von 3 Tagen erfolgen.



# Profil- und Kurswahlen: Wahl der Pflicht- und Wahlfächer

## II Wahl der Pflicht- und Wahlfächer:

### STSBL:

1. **Wahl über IServ:** Ich informiere per Mail über die Frist
  2. **Abgabe des Wahlbogens:** Ich informiere per Mail über die Frist
- Es sind für jedes Profil zwei Wahlen: 1. Pflichtfächer („2.1 Wahl ...\_Pflichtfächer“) und 2. Wahlfächer („2.2 Wahl ...\_Wahlfächer“)

### Profil A

Dokument	Name der Wahl(en) auf IServ
1. Wahlbogen „Profil A_DER KREATIVE MENSCH“	2.1 Wahl neu 12: Profil A DER KREATIVE MENSCH_Pflichtfächer
	2.2 Wahl neu 12: Profil A DER KREATIVE MENSCH_Wahlfächer



# Profil- und Kurswahlen: Wahl der Pflicht- und Wahlfächer

## Profil B

Dokument	Name der Wahl(en) auf IServ
1. Wahlbogen „Profil B_SPORT & GESUNDHEIT“	2.1 Wahl neu 12: Profil B SPORT UND GESUNDHEIT_Pflichtfächer
	2.2 Wahl neu 12: Profil B SPORT UND GESUNDHEIT_Wahlfächer

## Profil C

Dokument	Name der Wahl(en) auf IServ
1. Wahlbogen „Profil C_DIE ZUKUNFT GESTALTEN“	2.1 Wahl neu 12: Profil C DIE ZUKUNFT GESTALTEN_Pflichtfächer
	2.2 Wahl neu 12: Profil C DIE ZUKUNFT GESTALTEN_Wahlfächer

## Profil D

Dokument	Name der Wahl(en) auf IServ
1. Wahlbogen „Profil D_ DIE ZUKUNFT DES MENSCHEN“	2.1 Wahl neu 12: Profil D DIE ZUKUNFT DES MENSCHEN_Pflichtfächer
	2.2 Wahl neu 12: Profil D DIE ZUKUNFT DES MENSCHEN_Wahlfächer

## Profil E

Dokument	Name der Wahl(en) auf IServ
1. Wahlbogen „Profil E_ GLOBALISIERUNG“	2.1 Wahl neu 12: Profil E_ <u>GLOBALISIERUNG</u> _Pflichtfächer
	2.2 Wahl neu 12: Profil E_ <u>GLOBALISIERUNG</u> _Wahlfächer





# Hinweise für die Wahl auf IServ

- Da pro Profil zwei Wahlen durchgeführt werden und wir fünf Profile anbieten werden, erscheint bei Iserv eine „10“.
- Natürlich führt ihr nur die **zwei** Wahlen für euer Profil durch!

TE Tim Ellmers

Module filtern...

Schnellzugriff

- E-Mail
- Dateien
- Kalender
- Messenger
- IServ-Hilfe
- Verwaltung
- News

Alle Module

- Adressbuch
- Aufgaben
- ...
- Kurswahlen 10

Nach unten scrollen!



## Hinweise für die Wahl auf IServ

Im Rahmen der **Wahl der Pflichtfächer oder der Wahlfächer** muss in bestimmten Fällen eine Auswahl aus mehreren Fächern getroffen werden. Unabhängig von der noch zu wählenden Stundenzahl, müssen immer drei Wahlen getroffen werden. Die Systemkonfiguration gibt drei Optionen vor, die bedient werden müssen.

### Bsp:

Im Profil B sind zwingend noch zwei Stunden Geo, Geschichte oder Wirtschaft zu wählen.

Die Wahl könnte also folgendermaßen aussehen:

**1.** Geo 2h, **2.** Geschichte 2h und **3.** Wirtschaft 2h

Für das Profil A müssen noch mind. 4h Naturwissenschaften belegt werden.

Die Wahl könnte also folgendermaßen aussehen:

**1.** Bio 4h, **2.** Bio 2h und **3.** Physik 2h. **oder**

**1.** Bio 2h, **2.** Chemie 2h und **3.** Physik 2h



# Profil- und Kurswahlen: Wahl der Pflicht- und Wahlfächer

## I Profil- und Kernfachwahl:

### Extern:

1. Keine Wahl über IServ möglich
  2. **Abgabe des Wahlbogens:** Ich informiere per Mail über die Frist.
- Ich melde mich per Mail, wenn klar ist, in welchen Profilen noch Platz ist. Wenn der Profilplatz angenommen ist, dann muss die Anmeldung innerhalb von 3 Tagen erfolgen.



# Tagesordnung

✓ 1. Allgemeiner Teil (Plenum)

→ 2. Profilvorstellung (Plenum)

## 3. Fragerunden

### ■ Fragerunde 1:

- 10 Minuten Fragerunde **mit** Tutor\*in
  - 10 Minuten Fragerunde **ohne** Tutor\*in
- Beginn: 20.30 Uhr

### ■ Fragerunde 2:

- 10 Minuten Fragerunde **mit** Tutor\*in
  - 10 Minuten Fragerunde **ohne** Tutor\*in
- Beginn: 20.30 Uhr

Profil	Raum
Profil A „Der kreative Mensch“	Ku2
Profil B „Sport und Gesundheit“	R104
Profil C „Die Zukunft gestalten“	R108
Profil D „Die Zukunft des Menschen“	R102
Profil E „Globalisierung“	R110



# Präsentation der Profile

## **Kategorien** (Dauer: 5 bis 8 Min.)

1. Fächer des Profils
2. Fächerübergreifendes Arbeiten → Ein exemplarisches Beispiel
3. Besonderheiten/Erlebnisse (u.a. Exkursionen, Kursfahrt)
4. Wer sollte dieses Profil wählen?
5. Warum ist dieses Profil das Beste?
6. Ggf. Sonstiges: Freestyle



# Tagesordnung

✓ 1. Allgemeiner Teil (Plenum)

✓ 2. Profilvorstellung (Plenum)

→ 3. Fragerunden

■ Fragerunde 1:

- 10 Minuten Fragerunde **mit** Tutor\*in
  - 10 Minuten Fragerunde **ohne** Tutor\*in
- Beginn: 20.30 Uhr

■ Fragerunde 2:

- 10 Minuten Fragerunde **mit** Tutor\*in
  - 10 Minuten Fragerunde **ohne** Tutor\*in
- Beginn: 20.30 Uhr

Profil	Raum
Profil A „Der kreative Mensch“	Ku2
Profil B „Sport und Gesundheit“	R104
Profil C „Die Zukunft gestalten“	R108
Profil D „Die Zukunft des Menschen“	R102
Profil E „Globalisierung“	R110